

혁신융합대학 바이오헬스

학생 평가시스템 매뉴얼

[학생] 평가 진행 프로세스

1. 네이버 웹일 브라우저 진입

시험 준비(웹일, 카메라 등)

- 웹일 브라우저로 사이트에 진입한다.
- 웹일 브라우저가 없을 경우 다운로드 후 진입한다. (**웹일 미사용 시 시험 응시 불가능**)
- 내장 카메라가 있는 노트북 또는 웹캠으로 준비하여 진입한다. (**없을 경우 시험 응시 불가능**)

2. LMS 진입

LMS 진입

- LMS진입 후 상단 우측 "**시험 바로가기**" 버튼을 클릭하여 이동한다.

3. 평가 시스템

시험관리 > 응시할 시험 입장

- 시험 목록에서 시험시작 **30분 전 입장 버튼이 생성**되고 입장한다.

시험화면 진입

- 카메라 권한을 허용 한다. (**미허용 시 시험화면 진입 불가능**)
- 시험 진행방법관련 동영상화면을 시청한다. (**내용을 확인하지 않고 넘어갈 경우 제공된 내용에 한에서 불이익이 있을 경우 책임은 본인에게 있습니다.**)
- 시험환경 촬영을 진행한다.

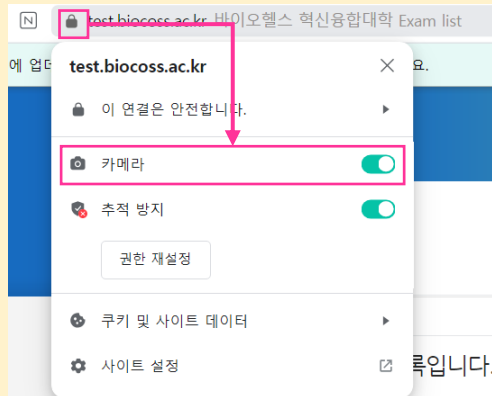
- 1) 웹정보 내정보에 등록 되어있는 사진은 본인사진이어야 한다. (**캐릭터 이미지, 동물사진 등 본인확인이 불가능한 사진일 경우 부정행위로 간주, 시험환경촬영 사진과 대조 진행됨**)
- 2) 뒷 배경, 좌, 우가 모두 보이도록 촬영한다.
- 3) 얼굴을 확인할 수 있도록 정면을 응시하며 얼굴을 가릴 수 있는 물건 착용은 하지 않고 촬영한다, **마스크, 선글라스 (안경제외) 등 착용 X. (좌, 우, 뒷모습 X)**



- 응시자 유의사항, 보안 서약서 등을 확인한 후 동의한다.
- 시험시간표를 확인 후 이동한다.
- 시험 시작 전 입장 시 대기장에서 대기하며 남은 시간을 확인한다.

카메라 권한 설정

- **Windows, Mac OS**
- 1) 주소창 좌측 자물쇠 이미지(🔒)클릭
- 2) 카메라 권한이 없음일 경우(🔒) 있음(🔓)으로 변경한다.



- 본 시험에서 시험환경이 촬영되지 않은 채로 시험이 종료될 경우 교과에 따라 불이익이 발생할 수 있으므로 위 사항을 필히 준수하여 주시기 바랍니다.

4. 시험 시작 및 진행 중

시험 시작

- 남은 시간이 **00:00:00**가 되면 시작 버튼이 생성되고 생성된 "**시작**" 버튼을 클릭한다.
- 버튼이 나타나지 않는다면 제일 하단에 있는 "**새로고침**" 버튼을 클릭한다. (**매뉴얼 13P 참고**)

시험 진행 중

- 시험 진행 시 얼굴의 방향각도에 따라 **AI감독관**이 부정행위를 확인하여 경고창을 보이고 그에 따른 횟수가 누적되니 바른 자세로 **주의하며 시험을 진행한다.** ("시험에 집중해주세요."라는 경고창이 나타남) (**매뉴얼 14p참고**)

5. 시험종료

최종답안 확인

- 시험을 다 진행한 경우 하단에 "**답안 제출**" 버튼을 클릭하여 이동한다.
- 본인이 작성한 답을 최종적으로 확인한다.
- 서명을 진행한다
- "**답안제출**" 버튼 클릭한다.
- 안내문을 확인하고 동의할 경우 동의 체크버튼을 클릭 후 최종 "**답안 제출**" 버튼을 클릭한다.
- "시험이 종료 되었습니다."창이 나타나면 "**종료하기**"버튼을 클릭하여 화면을 빠져나온다. (**매뉴얼 15~17P 참고**)



목차

1. 평가시스템 진입
2. 포탈
3. LMS 메인
4. 평가시스템

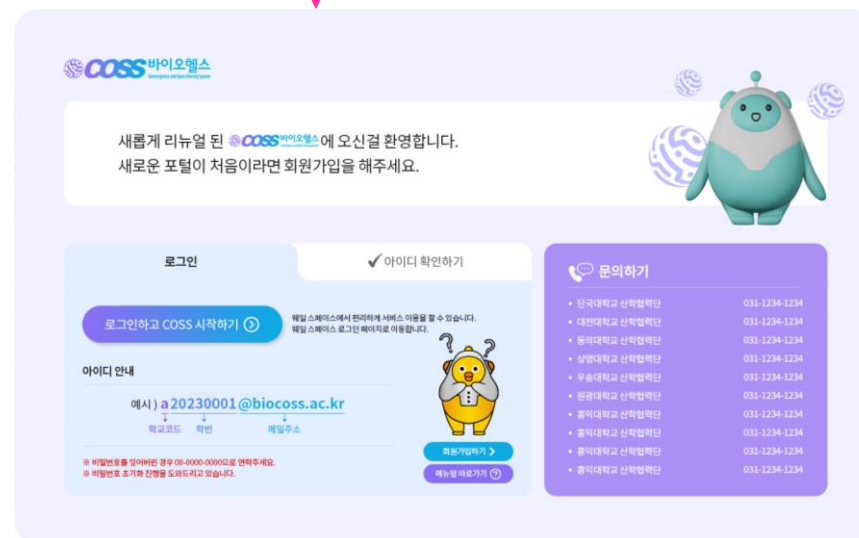
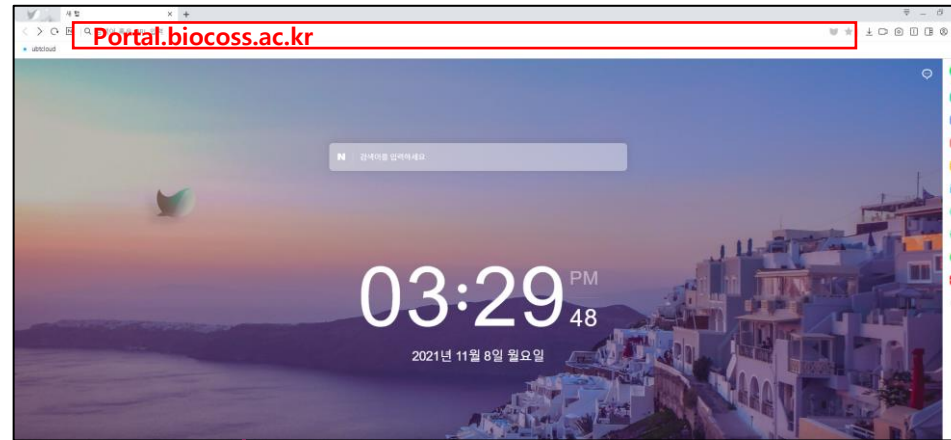
1. 시험 접속방법

***UBT시험 모드란 평가 시스템을 진행할 때의 모드를 말합니다.**

UBT시험 모드일 때 화면이동, 웹사이트 접근, 화면 캡처 등이 불가능하며 웹캠에서 얼굴을 돌리거나 자리 이탈, 본인 이외의 사람이 화면에 보여지는 등의 부정행위 또한 AI감독관에 의해 알 수 있습니다.



시험용 PC 혹은 노트북



① 시험용 PC 또는 노트북

- 반드시 카메라가 내장된 PC 또는 노트북을 사용합니다.

내장카메라가 없을 경우 웹캠을 따로 설치하여야 하며 카메라가 없을 경우 시험 응시가 불가능 합니다.

- 웨일 브라우저를 설치하여 웨일 브라우저에서 시험을 진행하여야 합니다.

웨일 브라우저를 사용하지 않을 경우 시험을 응시할 수 없습니다.

이 시험은 네이버 웨일 브라우저 **UBT 시험 모드**로만 응시할 수 있습니다. 웨일 브라우저를 이용해주세요.

확인

1

2

Welcome to COSS!
안녕하세요. 단국대샘플2님!

바이오 혁신 융합대학에 오신걸 환영합니다.
2024년 학기 수강 책가방 사용 및 수강신청에 따른 안내

- 2024 02.03 ~ 2024 02.05까지 수강 책가방 신청 기간
- 2024 02.07 ~ 2024 02.10까지 수강신청 기간
- 기간이 끝나면 해당 신청은 종료되오니 기간 업무 부탁드리며 시작의 경우
메뉴 > 웹정보 > 수강신청 또는 바로가기버튼을 클릭해서 진행해주세요.
- 2024 02.07 ~ 2024 02.10까지 수강신청 기간
- 2024 02.07 ~ 2024 02.10까지 수강신청 기간

신청한 전공이 없습니다.
수강내역 보기

83%
시뮬레이션 바로가기

웹정보 메뉴얼

lms 메뉴얼

문샷 메뉴얼

공지사항

- 바이오헬스 혁신융합대학 이수기준 안내 2023-09-22
- 바이오헬스 혁신융합대학 Global Honors Program 참여자 모집 ... 2023-07-20
- [2023학년도 2학기 일부 교과 강의계획서 내용 수정 안내] 2023-07-19
- 2023학년도 2학기 개설 교과목 "바이오의약품학" 교과명 변경 안내 2023-07-14

2023년 9월 < >

● COSS 학사일정 ● 단국대학교 학사일정

일요일	월요일	화요일	수요일	목요일	금요일	토요일
27	28	29	30	31	1	2
3	4	5	6	7	8	9
10	11	12	13	14	15	16
17	18	19	20	21	22	23
24	25	26	27	28	29	30

일정이 없습니다.

일정이 없습니다.


① 메뉴바 > LMS

- 왼쪽 메뉴바에 마우스를 올리면 메뉴가 열립니다. 클릭 시 LMS 창으로 이동합니다.

② 배너

- 클릭 시 시험을 진행할 수 있는 창으로 이동합니다.

3. LMS 메인



1 시험바로가기

단국대샘플2(단국대학교) 2023년 2학기 시스템 이용문의

나의 강의실

XR 디바이스 설계

바로가기 강의계획서

전공 | 디바이스

중급 · 실습(리빙랩) · 3학점 · 박종태, 지희정

강의 수 0/19

과제 수 0/2

퀴즈 수 0/0

집필동 0/0

진행완료 : 0

진행중 : 3

미진행 : 21

나의 진도율: 0% 0/15주차

본 강의는 집중아수제로 진행됩니다.

바이오헬스 역량강화

바로가기 강의계획서

디노베이션 | 공통

초급 · 이론 · 2학점 · 정효정, 이루리

강의 수 1/69

과제 수 0/0

퀴즈 수 1/68

토론 수 0/0

진행완료 : 2

진행중 : 1

미진행 : 135

나의 진도율: 0% 0/15주차

본 강의는 마이크로 러닝으로 진행됩니다.

XR 사용자경험 설계 응용

바로가기 강의계획서

전공 | 디자인

중급 · 실습(리빙랩) · 3학점 · 정효정, 민정상

강의 수 0/1

과제 수 0/4

퀴즈 수 0/0

집필동 0/0

진행완료 : 0

진행중 : 0

미진행 : 5

나의 진도율: 0% 0/15주차

본 강의는 집중아수제로 진행됩니다.

< > 9월 2023

일	월	화	수	목	금	토
					1	2
3	4	5	6	7	8	9
10	11	12	13	14	15	16
17	18	19	20	21	22	23
24	25	26	27	28	29	30

XR 디바이스 설계

2023년 9월 1일 금요일

[00:00] 집중아수제 시작

바이오헬스 역량강화

2023년 9월 1일 금요일

[00:00] 마이크로 러닝 시작

XR 사용자경험 설계 응용

2023년 9월 1일 금요일

[00:00] 집중아수제 시작

2023년 9월 19일 화요일

[00:00] 4주제 라이브 시작

① 시험 바로가기

- 시험으로 바로 이동할 수 있는 버튼을 클릭하면 평가시스템으로 이동합니다.

1

응시할 시험

종료된 시험

2

시험일자



시험명

검색

초기화

10개



1 건이 검색되었습니다.

No	시행기관	시험일자	시험시간	시험명	문항수	만점
1	단국대 혁신공유대학	2023.08.17 09:30:00~ 2023.09.30 22:00:00	64110 분	시연용 시험	10	13.0

3

입장

사진확인



웹정보 > 내정보 관리에 등록 되어있는 사진은 본인 사진이어야하며 본인 사진이 아닌 경우 사진을 변경 후 시험을 진행해주셔야 합니다

(캐릭터 이미지, 동물사진 등 또는 마스크, 선글라스 착용으로 본인확인이 불가능한 사진 일 경우 부정행위로 간주됩니다.)



웹정보 이동

입장

① 시험 응시 및 종료 목록

- 응시할 시험: 시험시작일에 나타남
- 종료된 시험: 시험이 종료되면 나타남 (p 15 참조)

② 검색

- 시험일자 또는 시험명을 검색하면 아래 목록에 해당내용만 확인할 수 있습니다.

③ 입장

- 버튼 클릭 시 팝업창이 나타나며 웹정보에 등록한 사진이 본인사진인지 확인합니다.
- 본인 사진이 아닌 경우 웹정보 이동 버튼을 클릭 후 웹정보 > 내정보 관리에서 본인 사진을 등록합니다. **본인사진이 아니거나 본인확인이 어려운 사진일 경우 부정행위로 간주되니 꼭 확인이 가능한 본인사진을 등록하시기 바랍니다.**(자세한 내용은 팝업내용 참고)
- 본인사진이 정확히 등록된 경우 입장버튼을 클릭하여 시험화면으로 이동합니다.
- 입장 시 다른 화면으로 이동이 불가능하며 시험 종료이외의 종료는 불가능합니다.

1

안내영상



다음

동영상을 시청하지 않은 경우 제공된 내용에 한에서 불이익이 있을 경우 책임은 본인에게 있습니다.
다음화면으로 이동하시겠습니까?

확인

취소

① 안내영상

- 영상을 확인한 후 다음버튼을 클릭합니다.
- 영상을 다 시청하지 않은 경우 **제공된 내용에 한에서 불이익이 있을 경우 책임은 본인에게 있습니다.**

1

...cloud.me에서 다음 권한을 요청합니다.

카메라 사용

허용

차단

* 카메라 권한을 차단 또는 엑스 버튼을 클릭 했을 경우 다음 화면으로 이동이 어렵습니다.

또한 차단 또는 엑스 버튼 클릭 시 팝업창이 다시 나타나지 않으므로 해당 화면에서 빠져나와 다시 입장해야 팝업창이 나타나고 허용버튼을 클릭 할 수 있습니다. *

*해당 화면에서 나가는 방법은

1. alt+F4를 클릭 > 2. 시험에서 입장 클릭 시 창이 닫힘 > 3. 웨일 재 입장 후 복귀 버튼 클릭 > 4. 해당 팝업 창 나타나면 허용버튼 클릭*

시험환경 촬영

2

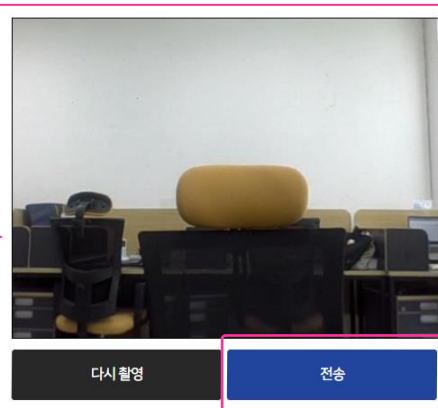
• 응시자 본인 확인 및 부정행위 방지를 위해 촬영 수집을 진행합니다.

• 주변 환경이 최대한 넓게 보일 수 있도록 하며 응시자 본인의 얼굴이 정확하게 인식될 수 있는 거리에서 촬영 합니다.(주변에 사람이 있거나 얼굴 대조 시 아닐 경우 부정행위로 간주될 수 있습니다.)

• 촬영이 완료가 되면 [시험환경 촬영]버튼을 클릭하여 사진촬영을 해주세요.

• 사진 촬영에 문제가 있을 경우 혁신융합대학으로 문의해 주십시오.

시험환경 촬영



다시 촬영

전송



본인 확인을 위해 시험환경 사진을 수집/활용하는 것에 동의합니다.

3

예, 동의합니다.


아니오, 동의하지 않습니다.

안내문

감독관에게 사진이 전송되었습니다.

닫기

① 카메라 권한 허용

- 카메라의 권한을 허용합니다.
- 차단할 경우 다음화면으로의 이동이 어렵습니다.
- 권한이 허용되면 이 보여집니다.

② 시험환경 촬영

- 클릭 시 해당 네모박스에 얼굴이 나타나며 전송버튼 클릭하면 해당 촬영화면이 제출됩니다.

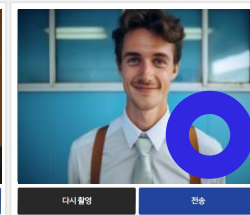
1) 뒷 배경, 좌, 우가 모두 보이도록 촬영 한다.
2) 얼굴을 확인할 수 있도록 정면을 응시하며 얼굴을 가릴 수 있는 물건 착용은 하지 않고 촬영한다.

(좌, 우, 뒷모습 X, 마스크, 선글라스(안경 제외) 등 착용 X)



다시 촬영

전송



다시 촬영

전송

③ 동의 여부

- "예, 동의합니다."를 클릭해야 다음페이지로 이동하며, 시험을 응시할 수 있습니다.

응시자 유의사항

1. 응시자는 시험과 관련된 소지품 일체와 개인 무선통신기기(휴대폰 및 스마트폰, 스마트워치, 시험과 무관한 태블릿PC 및 노트북 등)와 저장장치(MP3 등)를 전원을 끈 상태로 두고, 책상 위에 두지 않도록 합니다.
2. 본 시험은 시험 종료에 대한 안내방송 없이 진행되오니 모니터(PC)에 표시되는 남은 시간을 확인하여 시험시간 내 모든 문제에 답을 체크하시기 바랍니다.
3. 응시자는 시험 진행에 대해 시험 본부의 모든 지시에 따라야 하며, 답안 제출이 완료될 때까지 자리에서 이동할 수 없습니다.
4. 종이 등에 시험문제 및 답의 일부 또는 전부를 옮겨 적거나 이를 유출하는 행위는 부정행위자로 처리되니 반드시 유의해 주시기 바랍니다.
5. 부정행위방지를 위해 인공지능 감독관이 작동하며, 응시자의 움직임 데이터가 실시간으로 저장됩니다. 시험 진행 중 고개를 돌리거나 비정상적인 행동이 감지되면 부정행위로 간주되오니 유의하시기 바랍니다.
6. 시험 진행 중, 오류가 발생하는 경우 새로 고침을 하거나 재접속하시면 기존에 진행하던 문제부터 이어서 응시할 수 있습니다.



본인은 UBT 온라인 시험 응시자로서 [응시자 유의사항]을 충분히 숙지하였으며, 이와 관련하여 위반 시 발생하는 모든 불이익 처분에 대해 감수할 것을 동의합니다.

1

예, 동의합니다

아니오, 동의하지 않습니다

① 응시자 유의사항

- 응시자 유의사항을 확인합니다.

② 동의 여부

- "예, 동의합니다."를 클릭해야 다음페이지로 이동하며 시험을 응시할 수 있습니다.

보안서약서

본인은 본 시험에 응시하면서 알게된 시험 정보와 관련하여 다음과 같이 보안 규정을 준수할 것을 서약합니다.

1. 본 시험의 시험문항 및 그와 관련된 저작물을 본인 외의 사람이 알게 하거나 어떠한 형태로도 유출하지 않는다.
2. 시험 응시 도중 시험문항 및 시험에 관한 정보를 대화, 쪽지, 낙서, 그림, 녹음 등 어떠한 형태로도 기록하지 않는다.
3. 시험문항 및 시험에 관한 정보를 인터넷, SNS 등에 일체 게재하지 않는다.
4. 시험문항 및 시험에 관한 정보를 출판물 또는 그 유사한 형태로 제작하거나 배포, 판매하지 않는다.
5. 본인뿐만 아니라 제3자도 위 1항~4항을 위반하지 않는다.
6. 위 조항을 위반하여 저작권 침해 또는 부정행위를 한 사실이 확인될 경우 부정행위자로 처리되며 민·형사상의 책임이 있음을 인정한다.



위 보안서약서를 확인하였으며 이에 동의합니다.

1

예, 동의합니다

아니오, 동의하지 않습니다

① 보안서약서

- 보안서약서를 확인합니다.

② 동의 여부

- “예. 동의합니다.”를 클릭해야 다음페이지로 이동하며 시험을 응시할 수 있습니다.

시험시간표



- 시험 기본 정보 및 시험 시간표를 확인하십시오.

1

시험명	test
문항수	14문항
시험일	2023.09.22 17:02 ~ 2023.09.22 18:02
시험시간	1 시간

2

다음 >

① 시험 시간표

- 시험명, 문항수, 시험일, 시험시간을 확인할 수 있습니다.

② 다음

- 클릭 시 다음 화면으로 이동합니다.

시험 시작 대기



• 시간이 멈추면 아래의 시작 버튼을 클릭하여 시험을 시작 하십시오.

남은 시간 00 : 01 : 05

1

남은 시간 00 : 00 : 00



- 시험명: 테스트
- 성명: 단국대샘플2
- 아이디: a123456788

2

시작

<시험 시작 주의사항>

- 남은 시간 00 : 00 : 00 가 되면 **시작** 버튼이 노출됩니다.
(남은 시간이 있을 경우 버튼 노출 안됨)
- 반드시 **시작** 버튼을 클릭해야 **시험이 시작**됩니다.
- 남은 시간 00 : 00 : 00 가 되었는데 **시작** 버튼이 노출 안되었을 경우 하단에 **새로고침** 버튼을 클릭해주세요.

<시험 종료 주의 사항>

- 답안제출 후 **시험이 종료되었습니다.** 화면이 나오면
- 종료하기** 버튼을 꼭 클릭해야만 시험이 정상적으로 종료됩니다.

3

< 이전

4

C 새로고침

① 시험시작 대기

- 시험 시작시간이 되지 않았을 경우 "남은 시간"에서 시간을 확인할 수 있으며 시작버튼이 없습니다.

② 시작버튼

- 남은 시간이 모두 0이 되면 시작 버튼이 활성화되며 버튼 클릭 시 시험화면으로 이동합니다.

③ 이전

- 버튼 클릭 시 시간표 화면으로 이동합니다.

④ 새로고침

- 버튼 클릭 시 화면이 새로고침됩니다.
- 남은시간이 00:00:00이 되었는데 시작버튼이 나타나지 않을 경우 클릭하면 됩니다.

1 시험에 집중해주세요.

00H : 54M : 18S

test

1. 다음 글의 내용과 같은 것을 고르십시오.

11월 11일은 '막대과자 데이'로 친구나 연인들 사이에 초콜릿 과자를 주고받는 날이다. 연인끼리 선물을 주고받는 날에서 지인들과 정을 나누는 날로 바뀌면서 단순히 유행을 넘어 한국의 독특한 문화로 자리 잡고 있다. 숫자 '1'을 닮은 가늘고 긴 막대과자에 초콜릿을 묻힌 것으로 다양한 종류가 있다. 특히 과자회사에서 마케팅으로 적극 활용하면서 널리 퍼진 것으로 전해진다.

2

① 막대과자 데이는 한국의 전통 문화이다.
 ② 직접 초콜릿을 가늘고 길게 만들어 선물한다.
 ③ 11월 11일은 여의도만 서문은 주고받는 날이다.

1 / 14

3

전체문항 14 남은문항 14 체크문항 0

1	2	3	4	5
6	7	8	9	10
11	12	13	14	

4

답안 제출

① AI감독관

- 얼굴의 각도에 따라 AI 감독관이 모니터링을 실시하며 부정행위를 방지합니다.
- 얼굴의 이동을 최소화 하여야 부정행위로 인식되지 않습니다.

② 정답 표시

- 보기문제의 숫자를 클릭합니다.

③ 문항 확인

- 전체문항, 남은 문항을 확인할 수 있습니다.
- 정답을 체크한 내용 또한 확인 가능합니다.
- 네모칸을 클릭하면 해당 화면으로 이동합니다.


④ 답안제출

- 문제를 다 풀었다면 해당 버튼 클릭 시 제출할 수 있는 화면으로 이동합니다.

최종 답안 확인



본인이 입력한 정답 확인하고 이상 없으면 서명 후, 답안을 제출해 주십시오.



시험명 : test

아이디 : dankook11

이름 : 단국대11

1

서명:



2

1	2	3	4	5	6	7	8	9	10
3	3	1	2	1	1	2	1	2	4
11	12	13	14						
5	1	4	2						

3

시험문제 다시 풀기

4

답안 제출

안내문



정말 제출하시겠습니까?
답안을 제출하면 시험을 다시 칠 수 없습니다.

☒ 동의

아니오

답안제출

① 서명

- 서명을 진행해야 답안제출이 가능합니다.

② 문제

- 본인이 체크한 정답을 한번 더 확인할 수 있습니다.

③ 시험문제 다시 풀기

- 클릭 시 시험문제 화면으로 이동합니다.

④ 답안제출

- 클릭 시 안내문이 나타나며 동의 체크 후 [답안제출]버튼을 클릭하면 제출 됩니다.
- [아니오] 클릭 시 제출되지 않습니다.

1



시험이 종료되었습니다.

답안은 성공적으로 전송되었으며,
종료 클릭 시 브라우저가 종료됩니다.

2

종료하기

유시할 시험

종료된 시험

시험일자

시험명

검색

초기화

10개

1 건이 검색되었습니다.

No	시행기관	시험일자	시험시간	시험명	문항 수	만점	점수
1	단국대 혁신공유대학	2023.09.22 17:02:00~ 2023.09.22 18:02:00	1시간	test	14	18.5	6.5

결과보기

① 종료

- 시험제출 버튼 클릭 시 시험종료 화면이 나타납니다.

② 신청/취소 내역

- [종료하기] 버튼 클릭 시 종료된 시험 목록으로 이동합니다.

1 **종료된 시험**

응시할 시험 종료된 시험

시험일자 시험명 **검색** **초기화**

10개 1 건이 검색되었습니다.

No	시행기관	시험일자	시험시간	시험명	문항 수	만점	점수
1	단국대 혁신공유대학	2023.09.22 17:02:00~ 2023.09.22 18:02:00	1시간	test	14	18.5	6.5

2 **결과보기**

No	시행기관	시험일자	시험시간	시험명	문항 수	만점	점수
1	단국대 혁신공유대학	2023.09.22 17:02:00~ 2023.09.22 18:02:00	1시간	test	14	18.5	미공개

3 **시험결과보기 페이지**

test

✗ 다음 글의 내용과 같은 것을 고르십시오.

11월 11일은 '막대과자 데이'로 친구나 연인들 사이에 초콜릿 과자를 주고받는 날이다. 연인끼리 선물을 주고받는 날에서 지인들과 정을 나누는 날로 바뀌면서 단순히 유행을 넘어 한국의 독특한 문화로 자리 잡고 있다. 숫자 '1'을 닮은 가늘고 긴 막대과자에 초콜릿을 묻힌 것으로 다양한 종류가 있다. 특히 과자회사에서 마케팅으로 적극 활용하면서 널리 퍼진 것으로 전해진다.

① 막대과자 데이는 한국의 전통 문화이다.
② 직접 초콜릿을 가늘고 길게 만들어 선물한다.
③ 11월 11일은 연인들만 선물을 주고받는 날이다.

1 / 14

시험 목록

① 종료된 시험

- 종료된 시험을 확인할 수 있습니다.

② 점수

- 교수님이 점수 및 오답을 확인 할 수 있도록 허용하면 확인 가능합니다.
- 미공개 했을 경우 확인할 수 없습니다.

③ 결과보기

- 클릭 시 정답 및 오답을 확인할 수 있는 화면이 나타납니다.
- [시험목록] 버튼 클릭 시 종료된 시험 목록으로 이동합니다.



감사합니다